

3.4.14

2.14.1

100%1EXCEL11

每日销售流水

日期	销售流水	同期销售流水	平均单店流水	上传门店数	正价率
18日	63	2253	2814	224	1
19日	84	2253	3628	231	1
20日	130	2253	4912	264	1
21日	106	2253	4812	220	1
22日	74	2253	3246	228	1
23日	53	2253	2463	214	1
24日	39	2253	2006	192	1

安徽

数据

排序

过滤

函数

预警

列配置

表配置

选择项

标题

基本

边框

浮动

事件

联动

图形

表格宽度100%

维度列数1

锁定列1

表头

高度40

背景颜色#f9f9f9

分割线宽度

分割线颜色

字体风格B I U

字体尺寸14

字体颜色#5e5e5e

值

行高36

选中行背景

奇数行背景#fafbfc

偶数行背景#ffffff

分割线宽度

分割线颜色

字体尺寸12

字体颜色#666666

行表达式编辑表达式



12345 12,3453''''

30 “{}” 30”

“ {} ”



2.14.2

每日销售流水

分公司	日期
北京	01日
北京	02日
北京	03日
北京	04日
北京	05日
北京	06日
北京	07日

数据

排序

过滤

函数

预警

列配置

表配置

选择项

标题

基本

边框

数据源

类型数据表

数据表每日销售

X轴

维度

× 分公司

× 日期

Y轴

度量选择度量

每日销售流水

分公司	日期
北京	01日
北京	02日
北京	03日
北京	04日
北京	05日
北京	06日
北京	07日

数据

排序

过滤

函数

预警

列配置

表配置

选择项

标题

基本

图形

表格宽度100%

维度列数2

锁定列0

表头

高度40

背景颜色#f9f9f9

分割线宽度

分割线颜色

字体风格B I U

字体尺寸14








字体颜色#5e5e5e

门店明细表						
类型	月份	店铺编码	店铺地址	地级市	店铺类型	店铺级别

2.14.3

http://****.jpg .png URLTOP

预览数据

类	季	图片	SKU	类	列	数	数	可销售天数
1 女童服装	2015Q4	http://  350900.jpg	 424050085	卫衣	动漫	265	159	1590
2 女童服装	2015Q4	http://  0557.jpg	 24100079	毛衫	动漫	265	131	1048
3 女童服装	2015Q4	http://  740900.jpg	 24280274	棉服	小童系列	286	142	142
4 女童服装	2015Q4	http://  170.jpg	 24740033	牛仔长裤	校园	265	131	262
5 女童服装	2015Q4	http://  00240592.jpg	 4190024	羽绒服	休闲	286	159	79.5

关闭

热销商品TOP 10

商品图片

销售件数



197



164



159



161



131



159